


"Werkzeuge zur Bildbearbeitung"

(mit Sonderprogrammen und Photoshop-PlugIns)



Termine: 05. Febr. 2013 in Neubiberg u. 18. März 2013 in Heimstetten

1. Bildbearbeitung mit speziellen Programmen

- | | | |
|-----|------------------------------|-----------------------------|
| 1.1 | ShiftN 3.6 | Korrektur stützender Linien |
| 1.2 | InstantMask Free 1.4 | Motive freistellen |
| 1.3 | Tintii 2.1.0 | Farben trennen |
| 1.4 | Image Composite Editor 1.4.4 | Panoramabilder |

1.1 ShiftN 3.6 ()

Automatische Korrektur stürzender Linien:

vorher


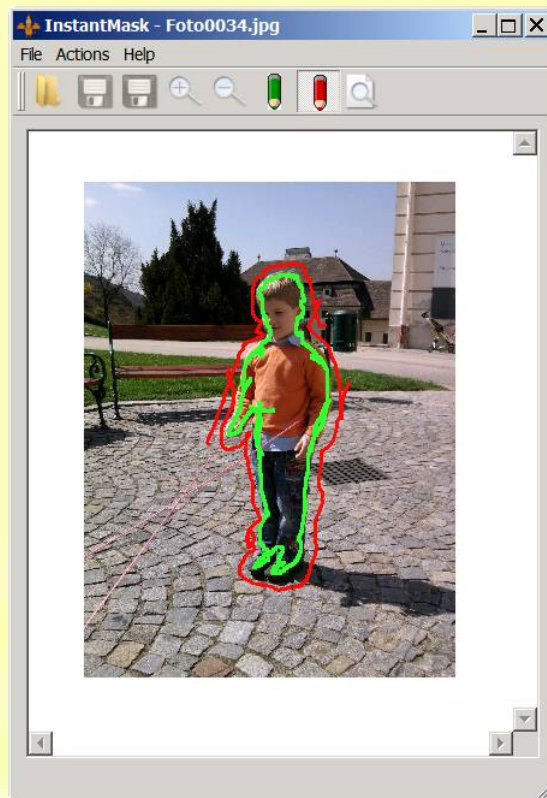


nachher



1.2 InstantMask Freeware Version 1.4

()




**Das aktuelle
InstantMask Pro
Version 2.8
ist besser, aber
kostenpflichtig!**

1.3 Tintii 2.1.0

()

Diese Version ist frei, die aktuelle Version 2.6.3 ist kostenpflichtig!



1.4 Microsoft Image Composite Editor 1.4.4

()

Hervorragende Freeware zum Zusammenfügen
von sich überlappenden Bildern
z.B. für Panoramabilder oder gescannter Karten



2. Bildbearbeitung mit Photoshop-PlugIns

Diese PlugIns sind Programm-Module zur Ergänzung der Software „Adobe Photoshop“ mit zusätzlichen Fähigkeiten.

Sie sind erkennbar an der Dateiendung „**8BF**“.

Doch auch etliche andere Bildbearbeitungsprogramme können diese PlugIns nutzen, wie z.B.:

IrfanView / XnView / GIMP / PaintShop u.a.

Diese PlugIns ergänzen die Programme mit verschiedensten Eigenschaften und sind teils käuflich, teils als Freeware verfügbar.

2.1 SmartCurve

()

Mit diesem PlugIn kann über eine Analyse des Histogramms die Farbwiedergabe optimiert oder auch absichtlich verfremdet werden. Besonders einfach ist es damit, Weißanteile im Bild (Dunst, Photos durchs Fenster) zu beseitigen.

2.1 SmartCurve v2.1

Bildbeispiele:



2.2 Wire Pilot Lite v3.0.3

()

Mit diesem PlugIn können störende, linienhafte Bildinhalte, wie z.B. Freileitungen, Antennen, usw. aus dem Bild entfernt werden.



2.3 Wire Worm v 6.1

()

Mit diesem PlugIn können ebenfalls störende, linienhafte Bildinhalte, wie z.B. Freileitungen, Antennen, usw. aus dem Bild entfernt werden. Etwas andere Handhabung als „Wire Pilot“ und etwas leistungsfähiger!

2.4 White Balance v1.0.7

()

Kennen Sie das? Die Gruppe unterm gelben Sonnenschirm hat gelbe Hautfarbe, das Kaffeeservice schaut gelblich drein. statt weiß. Das Hauptmotiv oder das ganze Bild hat einen Farbstich. Dies korrigieren Sie mit diesem Plugin. Sie wählen mit dem Fadenkreuz eine Bildstelle, von der Sie wissen, daß sie eigentlich weiß (oder neutralgrau) ist (z.B. das Porzellan). Schon wird das Bild entsprechend korrigiert.

2.4 White Balance v1.0.7

Bildbeispiel:



2.5 Cartoon Bubble 1.0

()

Mit diesem PlugIn können Sie Sprechblasen in Bilder einfügen:





Im Internet finden Sie zahlreiche weitere Sammlungen an Freeware-PlugIns, z.B. hier:

„Viel Spaß damit!“